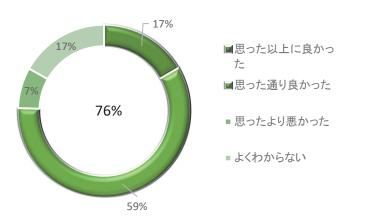
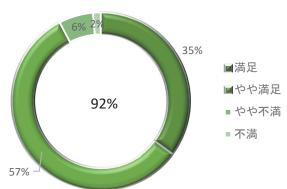
2022年度前期 大学教育の改善・充実に関する基礎調査 【概要】

円グラフの中央はポジティブな回答

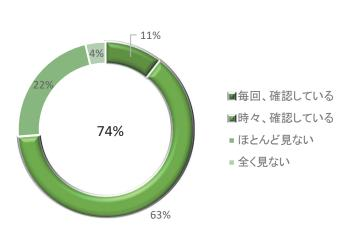
問1 現在の学科に対するイメージ

問2 所属する学科の授業の満足度

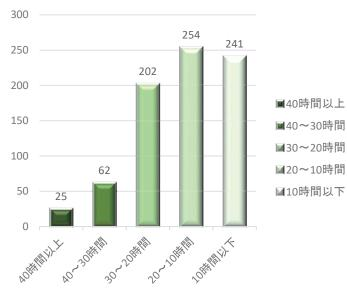




問3 Webシラバスの授業外学習時間の内容を確認

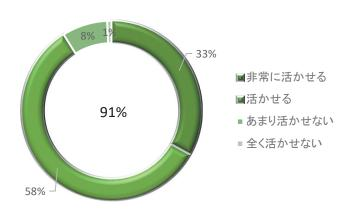


問4 一週間の授業外学習時間



問5 学ぶ内容を将来の仕事にどの程度活かせるか。

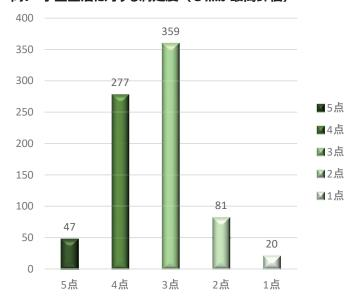
問6 卒業後の希望進路を実現するための努力

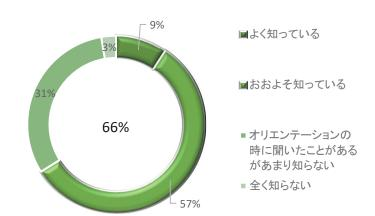




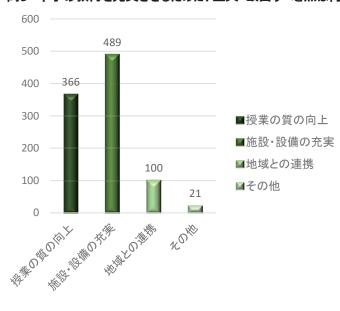
問7 学生生活に対する満足度(5点が最高評価)

問8 大学及び学部、学科のポリシーの認知度





問9 本学の教育を充実させるために、工夫・改善すべき点は何だと思いますか?



2022年度前期 大学教育の改善・充実に関する基礎調査 【経年比較分析 概要】

◆昨年度との比較

【分析結果】問6 「卒業後の希望進路を実現するための努力」の設問では、「努力をしている」が10ポイント減り、 「あまり努力をしていない」が8ポイント増えている。

他の項目については、大学全体では昨年度との大きな変化は見られない。ただし、学科・学年により傾向が異なる。

